Std 4 - Week 3

ગુજરાતી

૩ હું વિચારું ...

 'હું વિચારું'... વિભાગમાં બાળક જાતે વિચારતો થાય અને સ્વતંત્ર લેખન કરી શકે તેવી પ્રવૃત્તિઓ આપવામાં આવી છે. જરૂર જણાય ત્યાં વિદ્યાર્થીને યોગ્ય માર્ગદર્શન આપવું.

પ્રશ્ન-૧ 'અ' માં આપેલી વિગતને 'બ' સાથે યોગ્ય રીતે જોડી વાક્યો બનાવો.

	અ		બ
(૧)	બસ સ્ટેશન દૂર છે.	(٩)	તારે સૂઈ જવું જોઈએ.
(૨)	સિગ્નલની લાલ લાઈટ ચાલુ છે.	(٤)	તમારે સ્વીચને અડવું જોઈએ નહીં.
(3)	તમારા હાથ ભીના છે.	(3)	પપ્પા તમારે બાઈક ઊભી રાખવી જોઈએ.
(૪)	તમારા મિત્રને દાખલો આવડતો નથી.	(४)	આપણે રીક્ષા કરીને જઈએ.
(૫)	હવે રાત પડી ગઈ છે.	(પ)	તેને મદદ કરવી જોઈએ.
(٩)			
()			
(5)			
(૨)			
(3)			
(૪)			
(0)			
(૫)			

Ten

પ્રશ્ન-૨	મ બન્યું ?	
	(٩)	હનીફ અને સલમા લખોટી રમતાં-રમતાં ઘરમાં આવ્યાં અને રસોડામાં જઈ રોટલી ખાવા લાગ્યાં. ત્યાં તો મમ્મીએ તેમને અટકાવ્યાં. કેમ ?
	(٤)	રમેશને રમતાં-રમતાં પગે વાગ્યું અને લોહી વહેવા લાગ્યું. પપ્પાએ મોબાઈલ ફોનથી ૧૦૮ નંબર લગાવ્યો. કેમ ?
	(3)	હરેશને જોઈને જ ફળિયાનાં કૂતરાં તેની આજુ-બાજુ આવી ગયાં અને તેને વહાલ કરવા લાગ્યાં. કેમ ?
પ્રશ્ન-૬	આપેલ	જાહેરાતને આધારે પ્રશ્નોના જવાબ લખો.
		ઝલક કીડ્સ પ્રો. કરશનભાઈ દેસાઈ અપના બજાર, હિંમતનગર.
		અમારે ત્યાં ચાવીવાળાં, ઇલેક્ટ્રિક રમકડાં સસ્તા ભાવે મળશે. સમય ઃ સવારે ૯ થી સાંજે ૭ ફોન ઃ ૧૨૩૪૫૬૭૮૯૦
	(0)	રવિવારે રજા રહેશે. 'ઝલક કીડસ'માં ક્યાં–ક્યાં રમકડાં મળતાં હશે. ?

Eleven 11

(%)

	(٤)	ધારો કે, દુકાન બં	ધ છે અને તમારે ર	મકડાની કિમત જાણવી	l છે, તમે શુ કરશો ? 	
	(%)					
	(3)	`	ચિનામાંથી કઈ વસ્ત્	5		
		(અ) પેન્સિલ	(બ) ૨બ૨	(ક) ફ્ટપટ્ટી	(ડ) ૨મકડું	
	(%)					
	(४)	'અપના બજાર' ક	ક્યા શહેરમાં છે ?			
	(%)					
	(૫)	સોમવારે ૮.૦૦ વ	વાગ્યે દુકાનમાંથી ર [ુ]	મકડાં મળશે ? કેમ ?		
	(%)					
પ્રશ્ન-૪	ઘરેથી	શાળાએ જતાં ૨૨	તામાં આવતાં વૃક્ષો	નાં નામ લખો.		
	(٩)			(٤)		
	(3)			(૪)		
	(૫)			(ξ)		
પ્રશ્ન-પ	ચાલુ વ	યરસાદમાં શાળા એ	ને આવવા માટે તમે	. શી-શી તૈયારી કરો ધ	છો ? (પાંચ વાક્યો લખો.)	
	(٩)					
	(٤)					
	(3)					
	(૪)					
	(૫)					

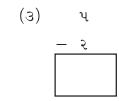
Twelve

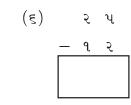
3

બાદબાકી

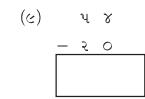
- આ એકમમાં એક અંકમાંથી એક અંક બાદ કરવાની તેમજ બે અંકમાંથી બે અંક અને ત્રણ અંકમાંથી ત્રણ અંક બાદ કરવાની દશકા વગરની બાદબાકી આપેલ છે. ત્યારબાદ બે અંકમાંથી એક અંક બાદ કરવાની, બે અંકમાંથી બે અંક અને ત્રણ અંકમાંથી ત્રણ અંક બાદ કરવાની દશકાવાળી બાદબાકી આપેલ છે. જેથી બાદબાકીની આ સરળથી કઠિન તરફની પ્રક્રિયામાં જે વિદ્યાર્થી જયાં અટકે ત્યાં તેની સંકલ્પના સ્પષ્ટ કરવી અને જરૂરિયાત મુજબનું માર્ગદર્શન આપવું.
- ત્રણ અંકની સંખ્યાઓમાં દશક અને સોના સ્થાનેથી દશકો લેવાની પ્રક્રિયા કેવી રીતે થાય છે તે બાબત જરૂર પડે તો વિદ્યાર્થીઓને સમજાવવી. વધુ ઉદાહરણો લઈ પુનરાવર્તન કરાવવું.
- કોયડા સ્વરૂપે આપેલ બાદબાકીના દાખલાઓનો ઉકેલ કેવી રીતે મેળવાય તે બાબતે વિદ્યાર્થીઓને જરૂરી પુનરાવર્તન કરાવવું.
- આ એકમમાં બાદબાકીની સંકલ્પના વિદ્યાર્થીઓની સ્પષ્ટ હશે તો બાદબાકી આધારિત કોયડા ઉકેલ શીખવામાં સરળતા રહેશે.

પ્રશ્ન-૧ બાદબાકી કરો.





(७)	3	9	
	 ٩	४	



પ્રશ્ન-૨ બાદબાકી કરો.

(٩)	૧	٩	
-----	---	---	--

(૪) ૪ ૫

<u>-</u> ξ

(9) 3 0

— **२** 3

(૧૧) ૯ ૫

(90) 2 4 - 7 6

પ્રશ્ન-૩ બાદબાકી કરો.

(x) 9 9 0

૩૩૫

- x x g

(e)		8	0	8	
	_	४	૧	ξ	

(40) & 0 9 - 4 8 4

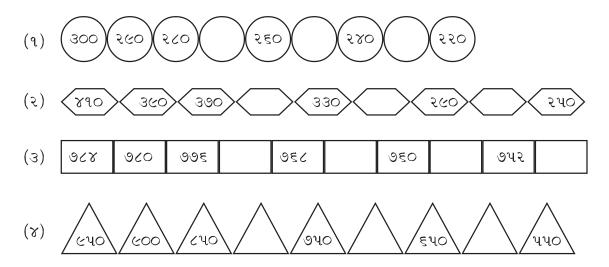
પ્રશ્ન-૪ દાખલા ગણો.

(૧) મીના પાસે ૮૦ ચોકલેટ છે, તેમાંથી તેણે ૩૨ ચોકલેટ વર્ગખંડમાં વહેંચી, તો તેની પાસે કેટલી ચોકલેટ બાકી ૨હી ? (૨) પ્રેમાજી પાસે ૩૪૮ રૂપિયા હતા. તેણે ૧૩૨ રૂપિયાનું પુસ્તક ખરીદ્યું, તો હવે તેની પાસે કેટલા રૂપિયા બાકી રહ્યા ?

(૩) નઝમાએ વાર્તાની ચોપડીના ૩૬૯ પાનાં વાંચ્યા છે. આરીફ્રે તે જ ચોપડીના ૩૯૫ પાનાં વાંચ્યાં છે, તો કોણે વધારે પાનાં વાંચ્યાં છે ? કેટલા ?

(૪) વેપારી પાસે ૪૭૫ મીટર કાપડ હતું. તેમાંથી ૨૯૬ મીટર કાપડ વેચાઈ ગયું, તો તેની પાસે હવે કેટલા મીટર કાપડ વધ્યું ?

પ્રશ્ન-૫ પેટર્ન પૂર્ણ કરો.



પ્રશ્ન-૬ દાખલા ગણો.

(૧) એક વેપારી પાસે ૩૫૦ કિલોગ્રામ ચોખા હતા. તેણે બીજા ૫૩૦ કિલોગ્રામ ચોખા ખરીદ્યા. તેમાંથી ૬૨૦ કિલોગ્રામ ચોખા વેચાઈ ગયા, તો તેની પાસે કેટલા કિલોગ્રામ ચોખા બાકી રહ્યા ?

(૨) અમિતે તેના જન્મદિવસે એક પેકેટમાં ૨૫૦ ચોકલેટ હોય તેવા બે પેકેટ ખરીદ્યા. તેમાંથી તેણે ૩૦૦ ચોકલેટ બાળકોને વહેંચી, તો હવે તેની પાસે કેટલી ચોકલેટ બાકી રહી ?

40

પ્રશ્ન-૭ ચોરસમાં આડી અને ઊભી બાદબાકી કરો.

(9) 6 3 γ ٩ 3 (5) ૪૫ ૮૫ 80 30 દ્દપ

(3) ८५० ૫૫૦ \$00 **૩૫૦** 200 (8) ૭૫૦ પર૦ ૫૭૦ 230 २८०

જવાબો

પ્રશ્ન-૨ (૧) ૩

(૨) १४ (3) ૨૯ (8) 36

(૫) ૫૮

 (ε) 6 (७) 9 (८) ર દ

(૯) પ૩

(१०) उइ

(૧૧) પદ

(૧૨) ૬૫

પ્રશ્ન-૩ (૧) ૨૦૬

(૨) ૧૧૭

(3) २२७ (४) उ२४

(૫) ૫૧૮

(হ) ४०৫

(७) २इइ (८) १७६

(৫) ৭८८

(१०) उहर

(૧૧) પ૭૩

(१२) उ१७

પ્રશ્ન-૪ (૧) ૪૮ ચોકલેટ (૨) ૨૧૬ રૂપિયા (૩) આરીફે, ૨૬ પાનાં (૪) ૧૭૯ મીટર

પ્રશ્ન-૬ (૧) ૨૬૦

(२) २००

English

5. Play and Speak

• ૨મત દ્વારા પરિચય આપતાં શીખવાડવું.

બધાં જ બાળકો વર્તુળાકારમાં બેસી જશે. શિક્ષક સંગીત વગાડશે અને બાળકો બૉલ પાસ કરશે. સંગીત બંધ થતાં જેના હાથમાં બૉલ હશે તેને શિક્ષક બોલતા શીખવાડશે. "I am Amit." આમ, દરેક બાળકનો વારો આવી ગયા પછી બીજા પ્રયાસમાં "I am Amit." ની સાથે "I am a boy / girl." એમ બે વાક્યો બોલતાં થશે. તો ચાલો, બૉલ પાસ કરીએ.

😊 બાળમિત્રો, આ રમત વેકેશનમાં તમારા પરિવારનાં સભ્યો તેમજ મિત્રો સાથે રમવાનું ભૂલતાં નહીં.

6. Hathi Mere Sathi

• શિક્ષક "The Tailor And His Friend" ચિત્રવાર્તાનું વાંચન કરશે અને બાળકો શાંતિથી સાંભળશે.


Kalu, the tailor had a shop near the river. He made colourful pants and shirts for children. Appu, the elephant was his friend. Appu came to his shop everyday. Kalu gave him many nice things to eat.



One day, Kalu wanted to play a trick. He did not give Appu anything to eat. He took out his needle instead and pricked Appu's trunk. Appu ran away in pain.

82 Eighty two

Two days later, Appu came down to the river and filled his trunk with water. He reached Kalu's shop and threw water everywhere. All the new clothes became wet.





Appu shook his trunk and said, "An elephant never forgets." Kalu said, "I am sorry, Appu. Let's be friends again."

Kalu and Appu became good friends.